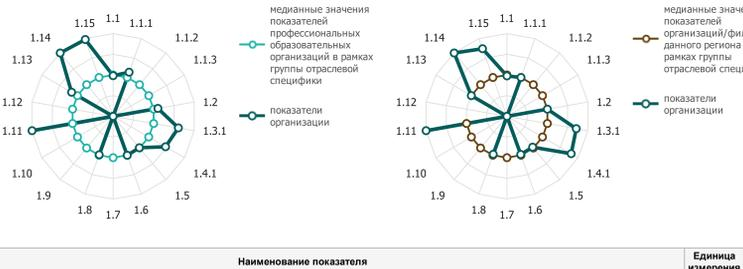


I. Общие сведения

Наименование образовательной организации	Санкт-Петербургское государственное бюджетное профессиональное образовательное учреждение "Охтинский колледж"
Регион, адрес	г. Санкт-Петербург 195112, г. Санкт-Петербург, ул. Республиканская д.39,А на карте
Руководитель	Красновская Галина Николаевна
Ведомственная принадлежность	Муниципалитеты и субъекты РФ
web-сайт	oxtakol@yandex.ru
Учредитель(и)	Комитет по образованию
Профиль организации по реализации программ СПО	<input type="checkbox"/> образовательные организации, не имеющие отраслевой специфики деятельности

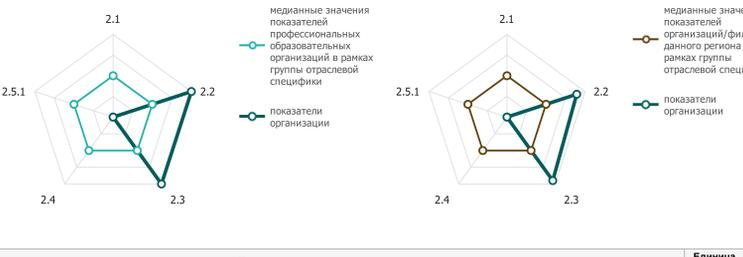
II. Результаты мониторинга образовательной организации по направлениям деятельности

Образовательная деятельность



№ п/п	Наименование показателя	Единица измерения	Значение показателя
1.1	Общая численность студентов, обучающихся по программам подготовки квалифицированных рабочих, служащих и подготовки специалистов среднего звена (далее – по программам среднего профессионального образования, СПО), в том числе по формам обучения:	чел.	575
1.1.1	очной	чел.	575
1.1.2	очно-заочной	чел.	0
1.1.3	заочной	чел.	0
1.2	Доля обучающихся по очной форме в общей численности студентов, обучающихся по программам СПО	%	100,00
1.3	Удельный вес приоритетных профессий и специальностей от общего числа реализуемых профессий и специальностей СПО	%	57,14
1.3.1	Удельный вес реализуемых профессий и специальностей СПО из ТОП-50 от общего числа реализуемых профессий и специальностей СПО	%	— 0
1.3.2	Удельный вес реализуемых профессий и специальностей СПО из выделенной группы профессий и специальностей, соответствующей специфике отраслевой направленности деятельности образовательной организации, от общего числа реализуемых профессий и специальностей СПО	%	— 0
1.4	Удельный вес студентов, обучающихся по приоритетным профессиям и специальностям СПО в общей численности студентов, обучающихся по программам СПО	%	55,48
1.4.1	Удельный вес численности студентов, обучающихся по профессиям и специальностям СПО из ТОП-50, в общей численности студентов, обучающихся по программам СПО	%	— 0
1.4.2	Удельный вес численности студентов, обучающихся по профессиям и специальностям СПО из выделенной группы профессий и специальностей, соответствующей специфике отраслевой направленности деятельности образовательной организации, в общей численности студентов, обучающихся по программам СПО	%	— 0
1.5	Средний балл аттестата студентов, принятых на обучение по очной форме по программам подготовки специалистов среднего звена и квалифицированных рабочих, служащих	балл	3,63 (3,69)
1.5.1	Средний балл результатов (по 5-балльной шкале) проведения отбора лиц, принятых на обучение по очной форме по образовательным программам СПО, интегрированным с образовательными программами основного общего и среднего общего образования	балл	— 0
1.6	Средний балл аттестата студентов, принятых на обучение по очной форме по программам СПО за счет средств соответствующих бюджетов бюджетной системы Российской Федерации	балл	3,63
1.6.1	Средний балл результатов (по 5-балльной шкале) проведения отбора лиц, принятых на обучение по очной форме по образовательным программам СПО за счет средств соответствующих бюджетов бюджетной системы Российской Федерации, интегрированным с образовательными программами основного общего и среднего общего образования	балл	— 0
1.7	Средний балл аттестата студентов, принятых на обучение по очной форме по программам СПО по договорам об оказании платных образовательных услуг	балл	0,00
1.7.1	Средний балл результатов (по 5-балльной шкале) проведения отбора лиц, принятых на обучение по очной форме по образовательным программам СПО по договорам об оказании платных образовательных услуг, интегрированным с образовательными программами основного общего и среднего общего образования	балл	— 0
1.8	Средний балл аттестата студентов, принятых на обучение по всем формам обучения	балл	3,63
1.8.1	Средний балл результатов (по 5-балльной шкале) проведения отбора лиц, принятых на обучение по всем формам обучения по образовательным программам СПО, интегрированным с образовательными программами основного общего и среднего общего образования	балл	— 0
1.9	Удельный вес численности студентов, обучающихся по программам СПО на основе договоров о целевом обучении, в общей численности студентов, обучающихся по программам СПО	%	0,00 (4,09)
1.10	Удельный вес реализуемых профессий и специальностей СПО с внедрением элементов дуального обучения от общего числа реализуемых профессий и специальностей СПО	%	0,00
1.11	Удельный вес численности студентов, принятых на обучение по программам СПО, получивших предыдущее образование в другом регионе, в общей численности принятых на обучение по программам СПО	%	20,82
1.12	Удельный вес профессий и специальностей СПО, по которым внедрена ГИА в форме демонстрационного экзамена с учетом конкурсных заданий конкурсов профессионального мастерства WorldSkills, в общем числе реализуемых профессий и специальностей СПО	%	0,00
1.13	Число поданных заявлений о приеме на обучение по программам СПО в расчете на 100 бюджетных мест (по очной форме обучения)	ед.	122,45
1.14	Удельный вес численности студентов с ограниченными возможностями здоровья, обучающихся по программам СПО по очной форме обучения, в общей численности студентов, обучающихся по программам СПО по очной форме обучения	%	3,32
1.15	Удельный вес инвалидов в общей численности студентов, обучающихся по программам СПО по очной форме обучения	%	0,87

Международная деятельность



№ п/п	Наименование показателя	Единица измерения	Значение показателя
2.1	Удельный вес студентов, обучающихся по программам СПО, прошедших обучение (стажировку/практику) не менее месяца за рубежом или в расположенных на территории РФ иностранных компаниях, в общей численности студентов, обучающихся по программам СПО	%	0,00
2.2	Удельный вес численности иностранных студентов, обучающихся по программам СПО, в общей численности студентов, обучающихся по программам СПО (приведенный контингент)	%	2,43 (1,05)
2.3	Удельный вес численности иностранных студентов из стран СНГ, обучающихся по программам СПО, в общей численности студентов, обучающихся по программам СПО (приведенный контингент)	%	2,43
2.4	Удельный вес численности иностранных студентов (кроме стран СНГ), обучающихся по программам СПО, в общей численности студентов, обучающихся по программам СПО (приведенный контингент)	%	0,00
2.5	Удельный вес численности преподавателей и мастеров производственного обучения, прошедших обучение (стажировку/практику) за рубежом в течение последних трех лет, в общей численности преподавателей и мастеров производственного обучения, приведенной к числу ставок	%	0,00 (5,51)
2.5.2	Удельный вес численности педагогических работников, имеющих звание лауреатов Всероссийских, Международных конкурсов, почетные звания Российской Федерации, а также являющихся лауреатами государственных премий, членами-корреспондентами или академиками государственных академий наук	%	— 0

Качество подготовки выпускников образовательных программ СПО



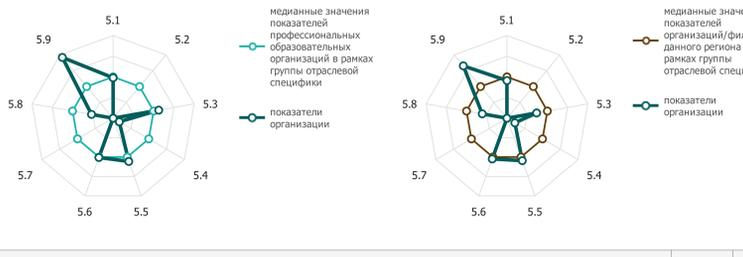
№ п/п	Наименование показателя	Единица измерения	Значение показателя
3.1	Численность студентов, участвовавших в региональных чемпионатах профессионального мастерства WorldSkills Russia, региональных этапах олимпиад, конкурсов профессионального мастерства, обучающихся по программам СПО	чел.	0
3.1.1	Численность студентов, участвовавших в региональных чемпионатах профессионального мастерства WorldSkills Russia, обучающихся по программам СПО	чел.	— 0
3.1.2	Численность студентов, участвовавших в региональных этапах олимпиад, конкурсов профессионального мастерства, обучающихся по программам СПО	чел.	— 0
3.2	Численность студентов, участвовавших в национальных чемпионатах профессионального мастерства WorldSkills Russia, всероссийских олимпиадах, конкурсах профессионального мастерства, обучающихся по программам СПО	чел.	0
3.2.1	Численность студентов, участвовавших в национальных чемпионатах профессионального мастерства WorldSkills Russia, обучающихся по программам СПО	чел.	0
3.2.2	Численность студентов, участвовавших во всероссийских олимпиадах, конкурсах профессионального мастерства, обучающихся по программам СПО	чел.	— 0
3.3	Численность студентов, участвовавших в международных олимпиадах, конкурсах профессионального мастерства, обучающихся по программам СПО	чел.	0
3.4	Удельный вес победителей и призеров региональных чемпионатов профессионального мастерства WorldSkills Russia, региональных этапов олимпиад, конкурсов профессионального мастерства, а также получивших «медаль профессионализма» в соответствии со стандартами WorldSkills, в общей численности студентов образовательной организации, участвовавших в региональных чемпионатах профессионального мастерства WorldSkills Russia, региональных этапах олимпиад, конкурсов профессионального мастерства, обучающихся по программам СПО	%	0,00 (66,67)
3.4.1	Удельный вес победителей и призеров региональных чемпионатов профессионального мастерства WorldSkills Russia, а также получивших «медаль профессионализма» в соответствии со стандартами WorldSkills, в общей численности студентов образовательной организации, участвовавших в региональных чемпионатах профессионального мастерства WorldSkills Russia, обучающихся по программам СПО	%	— 0
3.4.2	Удельный вес победителей и призеров региональных этапов олимпиад, конкурсов профессионального мастерства, в общей численности студентов образовательной организации, участвовавших в региональных этапах олимпиад, конкурсов профессионального мастерства, обучающихся по программам СПО	%	— 0
3.5	Удельный вес победителей и призеров национальных чемпионатов профессионального мастерства WorldSkills Russia, всероссийских олимпиад, конкурсов профессионального мастерства, в общей численности студентов образовательной организации, участвовавших в национальных чемпионатах профессионального мастерства WorldSkills Russia, всероссийских олимпиадах, конкурсах профессионального мастерства, обучающихся по программам СПО	%	0,00
3.5.1	Удельный вес победителей и призеров национальных чемпионатов профессионального мастерства WorldSkills Russia, в общей численности студентов образовательной организации, участвовавших в национальных чемпионатах профессионального мастерства WorldSkills Russia, обучающихся по программам СПО	%	0,00
3.5.2	Удельный вес победителей и призеров всероссийских олимпиад, конкурсов профессионального мастерства, в общей численности студентов образовательной организации, участвовавших во всероссийских олимпиадах, конкурсах профессионального мастерства, обучающихся по программам СПО	%	— 0
3.6	Удельный вес победителей и призеров международных олимпиад, конкурсов профессионального мастерства, в общей численности студентов образовательной организации, участвовавших в международных олимпиадах, конкурсах профессионального мастерства, обучающихся по программам СПО	%	0,00
3.7	Средний балл, набранный студентами в региональных чемпионатах профессионального мастерства WorldSkills Russia (по 100-балльной шкале)	балл	0,00
3.8	Средний балл выпускников, обучающихся по программам СПО, набранный при прохождении ГИА в форме демонстрационного экзамена с учетом конкурсных заданий конкурсов профессионального мастерства WorldSkills (по 100-балльной шкале)	балл	0,00
3.9	Удельный вес выпускников, обучающихся по программам СПО, набравших не менее 50 баллов (по 100-балльной шкале), в общей численности выпускников, обучающихся по программам СПО, прошедших ГИА в форме демонстрационного экзамена с учетом конкурсных заданий конкурсов профессионального мастерства WorldSkills	%	0,00
3.10	Удельный вес выпускников, обучающихся по программам СПО, набравших не менее 80 баллов (по 100-балльной шкале), в общей численности выпускников, обучающихся по программам СПО, прошедших ГИА в форме демонстрационного экзамена с учетом конкурсных заданий конкурсов профессионального мастерства WorldSkills	%	0,00
3.11	Удельный вес выпускников, обучающихся по программам СПО, получивших оценки «хорошо» и «отлично» по результатам ГИА, в общей численности выпускников, обучающихся по программам СПО	%	74,60

Инфраструктура



№ п/п	Наименование показателя	Единица измерения	Значение показателя
4.1.1	Удельный вес студентов, обучающихся по программам СПО на кафедрах и в иных структурных подразделениях организаций реального сектора экономики и социальной сферы, осуществляющих деятельность по профилю соответствующей образовательной программы, в общей численности студентов, обучающихся по программам СПО	%	0,00 (93,06)
4.1.2	Количество договоров о сотрудничестве (взаимодействии) с организациями социальной сферы в расчете на 100 студентов, обучающихся по программам СПО по очной форме обучения	ед.	— 0
4.2	Доля внебюджетных расходов, направленных на приобретение машин и оборудования, в общем объеме внебюджетных расходов образовательной организации	%	5,18 (1,75)
4.3	Доля бюджетных расходов, направленных на приобретение машин и оборудования, в общем объеме бюджетных расходов образовательной организации	%	0,27
4.4	Удельный вес стоимости машин и оборудования не старше 5 лет в общей стоимости машин и оборудования	%	32,57
4.5	Удельный вес численности студентов, обучающихся по программам СПО, проживающих в общежитиях, в общей численности студентов, обучающихся по программам СПО, нуждающихся в общежитиях	%	100,00
4.6	Число посадочных мест в предприятиях общественного питания в расчете на 100 студентов расчетной численности	ед.	46,38
4.7	Количество экземпляров печатных учебных изданий (включая учебники и учебные пособия) из общего количества единиц хранения библиотечного фонда, состоящих на учете, в расчете на 1 студента (приведенного контингента)	ед.	27,66
4.8	Удельный вес профессий и специальностей СПО, оснащенных электронными образовательными ресурсами, в общем числе реализуемых профессий и специальностей СПО	%	28,57
4.9	Общая площадь учебно-лабораторных помещений в расчете на одного студента СПО (приведенного контингента), в том числе:	м ²	9,58
4.9.1	имеющихся на праве собственности	м ²	0,00
4.9.2	закрепленных на праве оперативного управления	м ²	9,58
4.10	Площадь крытых спортивных сооружений	м ²	1 088,00
4.11	Количество персональных компьютеров, имеющих доступ к Интернету, в расчете на 100 студентов приведенного контингента	ед.	8,17
4.12	Доля доходов от деятельности по обеспечению и обслуживанию образовательного процесса в общих средствах, полученных от всех видов образовательной деятельности	%	0,00
4.13	Стоимость машин и оборудования, используемых в учебных целях в рамках реализации программ СПО, в расчете на численность студентов СПО	тыс.руб.	4,28

Финансово-экономическая деятельность



№ п/п	Наименование показателя	Единица измерения	Значение показателя
5.1	Отношение заработной платы педагогических работников образовательной организации к средней заработной плате по экономике региона	%	93,02 (95,53)
5.2	Доход организации от приносящей доход образовательной деятельности по реализации образовательных программ подготовки специалистов среднего звена и подготовки квалифицированных рабочих, служащих, в расчете на 1 педагогического работника	тыс.руб.	0,00 (134,88)
5.3	Доход организации от образовательной деятельности по реализации образовательных программ подготовки специалистов среднего звена и подготовки квалифицированных рабочих, служащих, в расчете на численность студентов (приведенного контингента), обучающихся по программам СПО	тыс.руб.	87,82 (75,15)
5.4	Доля доходов из средств от приносящей доход деятельности в доходах по всем видам финансового обеспечения (деятельности) образовательной организации	%	1,96
5.5	Доля доходов организации от бюджета субъекта РФ в местном бюджете	%	98,04
5.6	Доля доходов организации от образовательной деятельности в общих доходах организации	%	98,04
5.7	Доля внебюджетных средств в доходах от образовательной деятельности	%	0,00
5.8	Объем средств направленных на выплату стипендий (за исключением государственной социальной стипендии) в расчете на 1 студента, получающего стипендию, обучающегося по программе среднего профессионального образования	тыс.руб.	3,89
5.9	Доля студентов, получающих государственную академическую стипендию, в общей численности студентов, обучающихся по программам среднего профессионального образования по очной форме обучения за счет средств бюджетной системы РФ	%	82,42

Кадровый состав



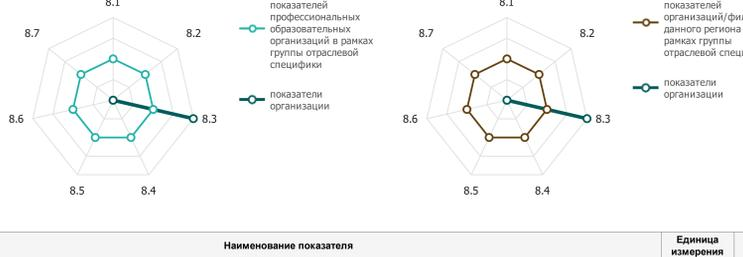
№ п/п	Наименование показателя	Единица измерения	Значение показателя
6.1	Удельный вес преподавателей и мастеров производственного обучения, имеющих сертификат эксперта WorldSkills, в общей численности преподавателей и мастеров производственного обучения	%	0,00
6.2	Удельный вес преподавателей, мастеров производственного обучения из числа действующих работников профильных предприятий, организаций, трудоемких по совместительству в организации, осуществляющей образовательную деятельность, на не менее чем 25% ставку, в общей численности преподавателей и мастеров производственного обучения	%	0,00 (3,70)
6.3	Доля штатных преподавателей и мастеров производственного обучения с опытом работы на предприятиях и в организациях не менее 5 лет со сроком давности не более 3 лет в общей численности штатных преподавателей и мастеров производственного обучения	%	0,00 (11,24)
6.4	Удельный вес преподавателей и мастеров производственного обучения образовательной организации, освоивших дополнительные программы повышения квалификации и (или) профессиональной переподготовки за предыдущий учебный год, в общей численности преподавателей и мастеров производственного обучения образовательной организации	%	15,38
6.5	Удельный вес руководителей и педагогических работников образовательной организации, прошедших обучение по дополнительным профессиональным программам по вопросам подготовки кадров по 50 наиболее перспективным и востребованным профессиям и специальностям за предыдущий учебный год, в общей численности руководителей и педагогических работников образовательной организации	%	0,00
6.6	Удельный вес преподавателей, мастеров производственного обучения, имеющих высшее образование, в общей численности преподавателей и мастеров производственного обучения	%	80,00
6.7	Число преподавателей и мастеров производственного обучения, имеющих педагогический стаж работы не менее 10 лет, в расчете на 100 студентов	чел.	6,43
6.8	Доля преподавателей и мастеров производственного обучения возрастной категории моложе 40 лет	%	23,08
6.9	Доля штатных работников в общей численности преподавателей и мастеров производственного обучения	лет	100,00
6.10	Средний возраст работающих работников образовательной организации	лет	42
6.11	Средний возраст педагогических работников образовательной организации	лет	48

Трудоустройство выпускников образовательных программ СПО



№ п/п	Наименование показателя	Единица измерения	Значение показателя
7.1	Удельный вес численности выпускников, завершивших обучение по образовательным программам среднего профессионального образования, трудоустроившихся в течение одного года после завершения обучения, в общей численности выпускников, завершивших обучение по образовательным программам среднего профессионального образования	%	40,00
7.2	Отношение средней заработной платы выпускников профессий и специальностей СПО к средней заработной плате по экономике региона	%	51,77
7.3	Средняя заработная плата выпускников профессий и специальностей СПО	тыс.руб.	21 745,26
7.4	Удельный вес численности выпускников, завершивших обучение по образовательным программам среднего профессионального образования, продолживших обучение по программам высшего образования в течение одного года после завершения обучения, в общей численности выпускников, завершивших обучение по образовательным программам среднего профессионального образования	%	0,00

Реализация программ ДПО



№ п/п	Наименование показателя	Единица измерения	Значение показателя
8.1	Удельный вес численности слушателей из сторонних организаций в общей численности слушателей, прошедших обучение в образовательной организации по программам повышения квалификации или профессиональной переподготовки	%	0,00 (100,00)
8.2	Доля доходов, полученных от реализации программ ДПО, в объеме доходов образовательной организации от реализации программ СПО, ДПО и профессионального обучения	%	0,00 (13,75)
8.3	Доля доходов, полученных от реализации программ профессионального обучения, в объеме доходов образовательной организации от реализации программ СПО, ДПО и профессионального обучения	%	22,93
8.4	Удельный вес обучающихся по программам повышения квалификации в объеме до 72 часов в численности обученных в образовательной организации по программам ДПО	%	0,00
8.5	Удельный вес обученных по программам повышения квалификации в объеме свыше 72 часов в численности обученных в образовательной организации по программам ДПО	%	0,00
8.6	Удельный вес обученных по программам профессиональной переподготовки в численности обученных в образовательной организации по программам ДПО	%	0,00
8.7	Среднегодовой контингент обученных по программам ДПО в расчете на 100 студентов, обучающихся по программам СПО (приведенный контингент)	%	0,00

III. Роль организации в системе подготовки кадров для региона